



Сообщения	Меню 5
<b>Данное меню включает функции, относящиеся к SMS (Служба коротких сообщений), и MMS (Службу обмена мультимедийными сообщениями).</b>	
<b>Новое</b>	Создание и отправка текстовых или мультимедийных сообщений одному или нескольким получателям.
<b>Входящие</b>	Когда на Ваш телефон поступит SMS, телефон будет напоминать вам об этом.
<b>Черновики</b>	В данном меню отображается список предварительно сохраненных текстов сообщений.
<b>Исходящие</b>	Это меню дает возможность просматривать сообщения в состоянии отправки или сообщения, которые не удалось отправить.
<b>Отправлено</b>	Это меню дает возможность просматривать сообщения, которые уже были отправлены, включая содержание сообщения и информацию о времени отправки.
<b>Голосовая почта</b>	Данное меню обеспечивает быстрый доступ к ящику голосовой почты (если предоставляется поставщиком услуг).
<b>Инфо сообщения</b>	Сообщения информационных служб - это текстовые сообщения, доставляемые через сеть на телефон.
<b>Шаблоны</b>	В списке есть готовые шаблоны сообщений.Можно просмотреть и изменить сообщения-шаблоны или составить новые сообщения.
<b>Настройки</b>	Данное меню позволяет настроить функции поставщика сетевых услуг.

## ❑ Рекомендации для безопасного и эффективного использованиРекомендации использования

Ознакомьтесь с данными рекомендациями. Их несоблюдение может привести к возникновению опасной ситуации или повлечь за собой ответственность перед законом. Подробная информация об этом приведена в данном руководстве.

### Осторожно

- Необходимо использовать только оригинальные батареи и зарядные устройства, поскольку иные могут испортить ваш телефон.
- Не используйте телефон в больницах, так как излучение телефона может нарушить работу кардиостимуляторов и слуховых аппаратов.
- Батареи, которые невозможно использовать, должны быть утилизированы в установленном законом порядке.



### Использование телефона и его обслуживание

**Предупреждение:** Используйте только аккумуляторы, зарядное устройство и принадлежности, предназначенные для данной модели телефона. Использование других типов устройств может привести к отказу в приеме претензий и аннулированию всех гарантий на телефон. Кроме того, это может быть опасным.

- Запрещается разбирать и собирать телефон. (При необходимости обслуживания отнесите его к квалифицированному специалисту.)
- Устройство не должно находиться вблизи источников тепла, например, радиаторов, плит.
- Для чистки поверхности используйте сухую ткань(Не используйте растворители).
- Не храните телефон вблизи кредитных карт, транспортных билетов и т.д., так как это может повредить информацию на магнитных полосках.

## ❑ Рекомендации для безопасного и эффективного использованиРекомендации использования (Продолжение)

- При определении норм воздействия радиоволн, используется единица измерения, известная как удельная мощность поглощения (SAR). Измерение SAR осуществляется с помощью стандартизированного способа, заключающегося в работе телефона на самой высокой сертифицированной мощности во всех используемых частотных диапазонах.
- Уровень SAR различных моделей телефонов LG может различаться, но все они отвечают соответствующим требованиям по воздействию радиоволн.
- Предел SAR, рекомендованный международной комиссией по защите от неионизирующих излучений (ICNIRP), составляет 2 Вт/кг, усредненные на десять (10) грамм ткани.
- Наибольшее значение SAR для данной модели телефона, полученное при тестировании по DASY4, составляет 0,514 Вт/кг (10 r).
- Данные для жителей стран/регионов, принявших ограничение SAR, рекомендованные институтом инженеров электротехники и электроники (IEEE), составляющие 1,6 Вт/кг, усредненные на один (1) грамм ткани.

Мои папки	Меню 6
<b>Можно задать следующие параметры меню для удобства и в соответствии с предпочтениями пользователя.</b>	
<b>Изображения</b>	Отображение списка файлов изображений.
<b>Звуки</b>	Отображение списка аудиофайлов.
<b>Игры и приложения</b>	Здесь может храниться любой тип файлов.Данная папка в основном используется для перемещения файлов с одного компьютера на другой.
Профили	Меню 7
В меню Профили можно отрегулировать сигналы вызовов и настроить их для определенных событий, режимов и групп номеров.	
Контакты	Меню 8
<b>Поиск</b>	В Телефонной книге возможно осуществление Поиска контакта. Внимание: <i>Можно осуществить быстрый поиск по введению первой буквы имени или телефонного номера, который вы хотите искать.</i>
<b>Добавить</b>	Можно добавить запись в телефонную книгу, используя данное меню. Любым кнопкам от  до  можно назначить номер абонента.
<b>Быстрый набор Группы</b>	В каждую группу можно добавлять участников; общее число групп не должно превышать 7.
<b>Копировать все</b>	Можно копировать все записи из памяти SIM-карты в память телефона и наоборот.

## ❑ Рекомендации для безопасного и эффективного использованиРекомендации использования (Продолжение)

### Эффективная работа с телефоном

#### Для достижения оптимальной работы телефона при минимальном потреблении энергии:

- Держите телефон так же, как, если бы вы говорили по любому другому телефону.

### Электронные устройства

#### Все сотовые телефоны подвержены влиянию помех, что может отражаться на их рабочих характеристиках.

- Запрещается использовать мобильный телефон вблизи медицинского оборудования без разрешения на это. Не размещайте телефон над кардиостимулятором, то есть в нагрудном кармане.

### Безопасность при движении на дорогах

#### Существуют специальные законы правила, касающиеся использования мобильных телефонов за рулем автомобиля. Строго соблюдайте местное законодательство.

- Во время управления автомобилем не не держите мобильный телефон в руках.
- Используйте гарнитуру "Handsfree", либо устройства громкой связи.
- Если дорожные условия этого требуют, перед осуществлением вызова или до ответа на входящий вызов остановитесь на обочине проезжей части.

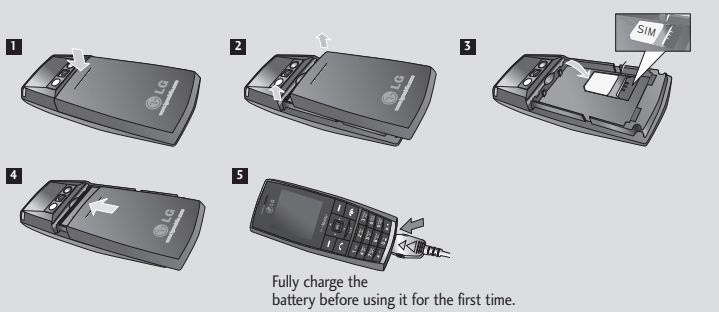
## Installing the SIM Card and Charging the Battery

### Installing the SIM Card

When you subscribe to a cellular network, you are provided with a plug-in SIM card loaded with your subscription details, such as your PIN, any optional services available and many others.

**Important!**


- The plug-in SIM card and its contacts can be easily damaged by scratches or bending, so be careful when handling, inserting or removing the card. Keep all SIM cards out of the reach of small children.*



## Контакты Меню 8 (Продолжение)

<b>Удалить все</b>	Возможно удаление всех записей из памяти SIM-карты или памяти телефона.
<b>Настройки</b>	Можно установить режимы отображения списка контактов.
<b>Информация</b>	<ul style="list-style-type: none"><li>» <b>Сервис. номера:</b> Доступ к списку сервисных номеров, присвоенных Вашему поставщику услуг.</li><li>» <b>Свои номера:</b> Вы можете сохранить свой номер на SIM-карте.</li><li>» <b>Визитка:</b> Данная опция позволяет Вам создать свою Визитную карточку с Вашим именем и номером телефона.</li></ul>

## Настройки Меню 9

<b>Дата и время</b>	Вы можете установить функции, связанные с датой и временем.
<b>Язык</b>	В данном меню вы можете выбрать язык меню телефона.
<b>Дисплей</b>	Можно изменить настройки дисплея телефона.
<b>Соединения</b>	Вы можете выбрать сеть, в которой Вы зарегистрируетесь автоматически или вручную. Обычно, выбор сети, используемой телефоном, осуществляется Автоматически.
<b>Вызов</b>	Можно задать меню, соответствующее вызову, нажав на  [OK] в меню Настройки.
<b>Безопасность</b>	Данное меню позволяет предотвратить несанкционированный доступ к телефону .

## ❑ Рекомендации для безопасного и эффективного использованиРекомендации использования (Продолжение)

### Область проведения взрывных работ

Не пользуйтесь мобильным телефоном во время проведения взрывных работ. Необходимо соблюдать соответствующие ограничения, законы и правила.

### Потенциально взрывоопасная среда

Не пользуйтесь телефоном на заправочных станциях. Не пользуйтесь телефоном вблизи горячих или химических веществ.

### В самолёте

#### Беспроводные устройства могут привести к сбоям в работе авиационного оборудования.

- При посадке на самолет выключите мобильный телефон.

### Дети

Храните телефон в месте, не доступном для маленьких детей. В нем есть мелкие детали, которые при попадании в дыхательные пути могут вызвать удушье.

### Экстренный вызов

Экстренный вызов может быть недоступен в некоторых сетях сотовой связи. Поэтому не стоит полностью полагаться на данный телефон, когда необходимо сделать экстренный вызов. Для получения более подробной информации обратитесь к поставщику услуг Вашей сотовой связи. За информацией обращайтесь к поставщику услуг.

## Настройки Меню 9 (Продолжение)

- » **Запрос PIN-кода:** Вы можете установить, чтобы телефон просил ввести PIN код Вашей SIM карты при включении Вашего телефона.
- » **Блок. телефона:** Данное меню позволяет задать время Автоматической блокировки клавиатуры.
- » **Блокировка клавиш:** Можно использовать код безопасности для предотвращения несанкционированного доступа к телефону.
- » **Запрет вызовов** : Услуга Запрет вызовов предотвращает выполнение или прием звонков с определенных номеров.Для этой функции необходим ввод пароля.
- » **Фикс. набор (в зависимости от SIM-карты):** Вы можете ограничить исходящие вызовы определенным телефонным номером. Эти номера защищены кодом PIN 2. Номера, к которым необходимо получить доступ после включения данной услуги, должны быть добавлены в контакты после включения функции Номера фиксированного набора.
- » **Изменить коды:** PIN-это аббревиатура Персонального Идентификационного Номера, который используется для предотвращения несанкционированного использования Вашего телефона другим человеком. Вы можете изменять коды доступа: Защитный код, Код PIN2.

<b>Режим Не в сети</b>	При включении соединение между телефоном и сетевой службой прерывается.
<b>Эконом. режим</b>	Данная функция сохраняет заряд батареи, поддерживая яркость подсветки дисплея на 40%.
<b>Сброс настроек</b>	Позволяет вам восстановить исходные (заводские) настройки.
<b>Объем памяти</b>	Можно проверить объем свободной памяти.


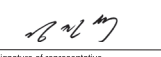
## ❑ Рекомендации для безопасного и эффективного использованиРекомендации использования (Продолжение)

### Сведения об аккумуляторе и обращении с телефоном

- » Перед зарядкой не нужно полностью разряжать аккумулятор. В отличие от других аккумуляторных систем у этого аккумулятора отсутствует эффект памяти, который может неблагоприятно сказаться на характеристиках аккумулятора.
- » Используйте только аккумуляторы и зарядные устройства компании LG. Зарядные устройства компании LG разработаны для максимального срока службы аккумулятора.
- » Запрещается разбирать аккумуляторный блок или вызывать короткое замыкание его контактов.
- » Если аккумулятор не используется в течение длительного времени, его необходимо зарядить, чтобы увеличить срок эксплуатации.
- » Запрещается подвергать зарядное устройство воздействию прямого солнечного света или использовать его в условиях чрезмерной влажности, например, в ванной комнате.
- » В случае установки неподходящей батареи возможен взрыв.
- » Батареи следует выбрасывать в соответствии с инструкцией производителя.

#### Воздействие радиочастотной энергииСведения о воздействии радиоволн и удельной мощности поглощения (SAR)

Данная модель мобильного телефона KG130 соответствует существующим требованиям безопасности по воздействию радиоволн. Данные требования основаны на научных рекомендациях, учитывают нормы воздействия радиоволн на всех лиц, независимо от возраста и состояния здоровья.

<b>Declaration of Conformity</b>		 LG Electronics	
<b>Suppliers Details</b>			
Name LG Electronics Inc			
Address : LG Twin Tower 20, Yeouido-dong, Yeongdeungpo-gu, Seoul, Korea 150-721			
<b>Product Details</b>			
Product Name GSM 900 / DCS 1800 Dual Band Terminal Equipment			
Model Name <b>KG 130</b>			
Trade Name LG			
<b>Applicable Standards Details</b>			
R&TTE Directive 1999/5/EC			
EN 301 488-01 V1.6.1 (09-2005) EN 301 488-07 V1.2.1 (09-2002) EN 60950-1: 2001 EN 50360 : 2001 EN 50361 : 2001 EN 301 511 V9.0.2 (03-2003)			
<b>Supplementary Information</b>			
The conformity to above standards is verified by BABT.			
<b>Declaration</b>			
I hereby declare under our sole responsibility that the product mentioned above to which this declaration relates complies with the above mentioned standards and Directives		Name Jin Seog Kim / Director	Issued Date 12 Mar 2007
LG Electronics Logistics and Service B.V. Veluwezoom15, 1327 AE Almere, The Netherlands Tel : +31 - 36-547 - 8940, e-mail : seekim @ lge.com		 Signature of representative	